สถานการณ์การเฝ้าระวังโรคไข้หวัดใหญ่ เครือโรงพยาบาลกรุงเทพ

สัปดาห์ที่ 28 ระหว่าง วันที่ 6 กรกฎาคม 2558 ถึงวันที่ 12 กรกฎาคม 2558

หมายเหตุ ข้อมูลทั้งหมดเป็นข้อมูลเบื้องต้น จึงขอให้พิจารณาก่อนนำข้อมูลไปใช้

- ในสัปดาห์ที่ 28 พ.ศ. 2558 ศูนย์วิจัยสุขภาพกรุงเทพ ได้รับข้อมูลตัวอย่างผู้ป่วยอาการคล้ายไข้หวัดใหญ่ในแผนกผู้ป่วยนอกจำนวน 2,182 ตัวอย่าง จากโรงพยาบาลเฝ้าระวังเฉพาะพื้นที่ 20 แห่ง ผลการตรวจทางห้องปฏิบัติการตรวจพบเชื้อเป็นผลบวกจำนวน 221 ตัวอย่าง คิดเป็นร้อยละ 10.1
- โดยพบสารพันธุกรรมไข้หวัดใหญ่ชนิด
    - Influenza A unspecified subtype 91 ตัวอย่าง
    - Influenza A H1N1 6 ตัวอย่าง
    - Influenza A H3N2 24 ตัวอย่าง
    - Influenza B 100 ตัวอย่าง
- การกระจายทางภูมิศาสตร์ : ประปราย
- แนวโน้ม: เพิ่มขึ้นเมื่อเทียบกับสัปดาห์ที่ผ่านมา
- ไข้หวัดใหญ่สายพันธุ์ที่พบมากที่สุด: Influenza B

สรุป: ข้อมูลแสดงให้เห็นไข้หวัดใหญ่ยังคงกระจายหมุนเวียนในประเทศไทย

	ข้อมูลเครือโรงพยาบาลกรุงเทพ			ข้อมูลประเทศไทย			ข้อมูลประเทศสหรัฐอเมริกา		
สัปดาห์ที่	Positive	Total # Tested	% Positive	Positive	Total # Tested	% Positive	Positive	Total # Tested	% Positive
201526	170	2,115	8.04	3	34	8.82	59	3,661	1.61
201527	211	2,260	9.34	3	33	9.09	N/A	N/A	N/A
201528	221	2,182	10.13	N/A	N/A	N/A	N/A	N/A	N/A

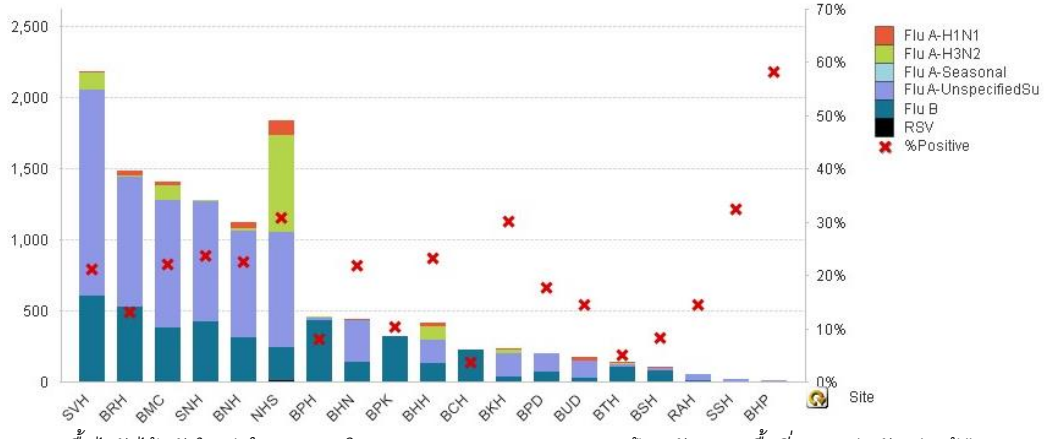

ผลการตรวจหาเชื้อไวรัสไข้หวัดใหญ่ จำแนกตามโรงพยาบาล จากสถานพยาบาลเฝ้าระวังเฉพาะพื้นที่ จากกลุ่มตัวอย่างผู้ป่วย ILI ในแผนกผู้ป่วยนอกสัปดาห์ที่ 28 ระหว่างวันที่ 6 กรกฎาคม 2558 ถึงวันที่ 12 กรกฎาคม 2558

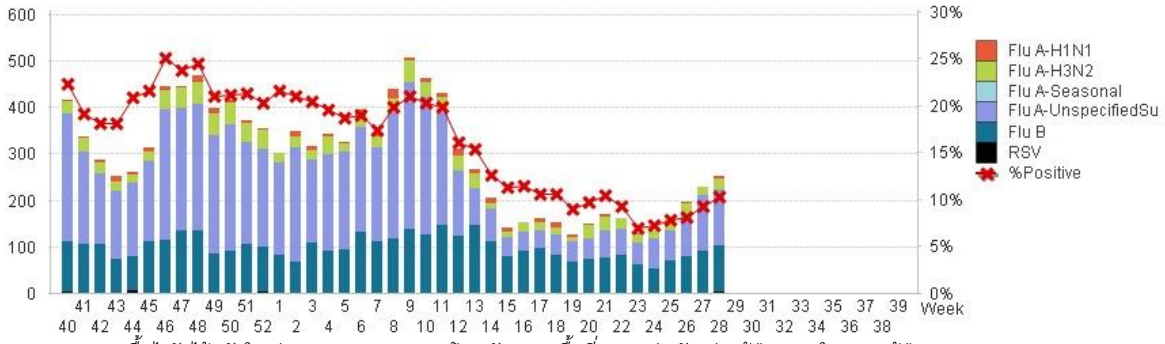

ผลการตรวจหาเชื้อไวรัสไข้หวัดใหญ่ จากสถานพยาบาลเฝ้าระวังเฉพาะพื้นที่ จากกลุ่มตัวอย่างผู้ป่วย ILI ในแผนกผู้ป่วยนอก สะสมตั้งแต่ 29 กันยายน 2557 – 12 กรกฎาคม 2558 (ปี 2557-2558 สัปดาห์ที่ 201440 – 201528)

ข้อมูลสัปดาห์ที่ 28 ระหว่างวันที่ 6 กรกฎาคม 2558 ถึงวันที่ 12 กรกฎาคม 2558

จำแนกตามเชื้อ

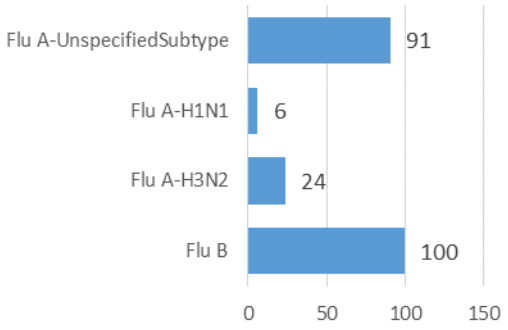

จำแนกตามอายุ

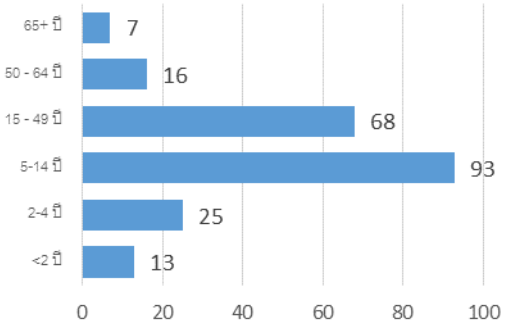

จำแนกตามเพศ

ชาย – 106 **หญิง**– 117

ข้อมูลสะสมตั้งแต่ 29 กันยายน 2557 - 12 กรกฎาคม 2558 (ปี 2557-2558-สัปดาห์ที่ 201440 – 201528)

จำแนกตามเชื้อ

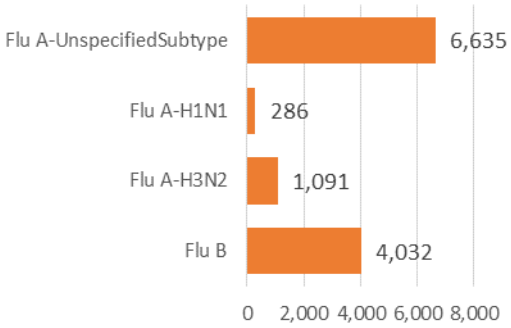

จำแนกตามอายุ

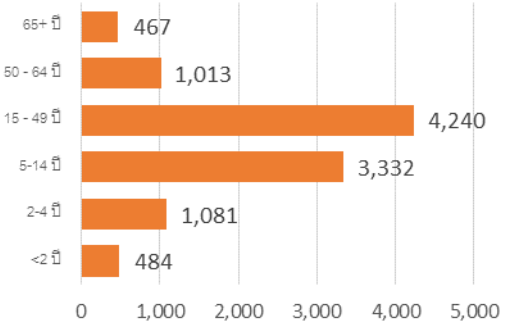

จำแนกตามเพศ

ชาย – 5,338 **หญิง** – 5,323

รายงานจำนวนตัวอย่างจากผู้ป่วย ILI ในแผนกผู้ป่วยนอกทั้งหมด

ที่สุ่มส่งตรวจ และผลการตรวจหาเชื้อไวรัสไข้หวัดใหญ่ประจำสัปดาห์ที่ 28 ระหว่าง วันที่ 6 กรกฎาคม 2558 ถึงวันที่ 12 กรกฎาคม 2558 และ ข้อมูลสะสมสัปดาห์ที่ 1 – 28 ระหว่างวันที่ 29 กันยายน 2557 – 12 กรกฎาคม 2558 จากสถานพยาบาลเฝ้าระวังเฉพาะพื้นที่

Hospital	Influenza positive week 28th					Influenza positive week 1st – 28th				
	Tested	A unspecified	H1N1	H3N2	B	Tested	A unspecified	H1N1	H3N2	B
BCH	232	0	0	0	11	6,275	1	0	1	224
BHH	25	0	0	0	1	1,268	164	23	97	126
BHN	54	7	0	0	2	1,971	296	1	1	137
BHP	0	0	0	0	0	12	4	0	0	3
BKH	5	0	0	0	0	652	160	10	29	36
BMC	127	2	0	2	6	5,806	901	18	103	375
BNH	108	3	0	1	0	4,659	749	36	23	307
BPD	33	0	0	0	0	1,090	125	0	0	69
BPH	215	1	0	1	15	5,570	14	1	12	432
BPK	177	0	0	0	18	3,039	0	0	0	318
BRH	644	75	5	0	11	11,042	916	40	1	526
BSH	12	2	0	0	0	1,162	19	4	0	77
BTH	91	0	0	0	8	2,323	17	2	15	101
BUD	14	1	0	0	2	1,018	119	27	0	29
NHS	71	14	0	13	3	3,393	804	106	684	238
RAH	23	7	0	0	1	324	41	0	0	8
RRH	0	0	0	0	0	2	0	0	0	0
SNH	137	0	0	0	6	5,368	848	3	8	419
SSH	3	2	0	0	0	43	11	1	0	3
SVH	211	8	1	7	16	9,715	1,446	14	117	604
Total	2,182	122	6	24	100	64,732	6,635	286	1,091	4,032

Note: SNH: SamitivejSrinakarin Hospital, BRH: Bangkok Rayong Hospital, SSH: SamitivejSriracha Hospital, SVH: Samitivej Hospital, BPH: Bangkok Pattaya Hospital, BCH: Bangkok Chanthaburi Hospital, BTH: Bangkok Trat Hospital, NHS: , BHN: Bangkok Hospital Hua-Hin, BSH: Bangkok Samui Hospital, BMC: Bangkok Hospital Medical Center, BNH: BNH Hospital, BPD: Bangkok Phrapradaeng Hospital, BKH: Bangkok Ratchasima Hospital, BHP: Bangkok Hospital Pakchong, BPK: Bangkok Phuket Hospital, BHH: Bangkok Hatyai Hospital, BUD: Bangkok Udon Hospital, RRH: Royal Rattanak Medical Service, RAH: Royal Angkor International Hospital

แหล่งข้อมูล

1 http://www.thainihnic.org/influenza/main.php

2 http://www.cdc.gov/flu/weekly/

3 http://www.who.int/influenza/gisrs_laboratory/flunet/en/

4 http://www.who.int/influenza/gisrs_laboratory/updates/summaryreport/en/

ที่ปรึกษา

1.นายแพทย์ไพฑูรย์ บุญมา

2.แพทย์หญิงพรรณพิศ สุวรรณกุล

3.นายแพทย์ชัยยศ คุณานุสนธิ์

ขอขอบคุณผู้อำนวยการโรงพยาบาลเครือข่ายทั้ง 20 โรงพยาบาล